هل تحب أن يكون ثو اب صلاة مملم طول حياته في ميز ان حسناتك

(شجرة الصلاة الشهرية للأطفال و اليافعين والشباب)

الهدف من الشجرة تشجيع الطفل على الصلاة بطريقة ممتعة وحثه على الصبر عليها للحصول في النهاية على شجرة تامة الاخضرار وبلتالي الحصول على المكافأة الموعودة , وتمكن هذه الشجرة اليفعين من مراقبة صلاتهم ليعرفوا في

النهاية نسبة الصلوات الحاضرة منها بلنسبة للمقضية من خلال المنظر النهائي للشجرة فيراجعوا أنفسهم ليتداركوا النقصير ومن الممكن عمل مصنف للصلوات وجمع هذه الأشجار فيه و الهدف من ذلك مراقبة حالة الصلاة في كل شهر بالنسبة

تحري الحكمة في استخدام الشجرة مع الأطفيال:

للشهر الذي قبله وبالنسبة للأشهر السابقة .

قبل كل شئ يكلم الطفل عن الصلاة و أهميتها المسلم و أن الصلاة يجب أن تكون خالصة الله وحده .
تعلق شجرة لكل طفل في البيت على خز انته و لا يهمل أي طفل موجو د في البيت و لو كان أصغر سناً.
تلون الأم الشجرة بنفسها لطفلها إذا أحست منه مللا ويبرز هنا تشجيع الأب و الذي له دو كبير دائما.

يجب أن لا تكون كل أعمال الطفل مقرونة بالهدايا مهما كان عمر ه مع الانتباه لضرورة الترغيب في العبادة.

 يدعى الطفل للصلاة بأسلوب محبب رقيق مثلا (هيا لجي الجنة ، هيا لجي الجنة ، الله أكبر ، اله • يجب أن تكون صلاة الطفل بداية في جماعة مع والديه أو مع أحدهما ويفضل رفع الصوت نسبيا في الصلاة.

 في حال كان الطفل الكبير كثير الحركة في الصلاة ينبه إلى نلك مرة أو أكثر حسب نشاطه الحركي. أما لطفل الصغير فيكفي وقوفه قليلا بجانب أمه والتسليم معها الحقا لتكون ورقته خضراء مع قبلة بعد الصلاة

و التمني عليه أن تكون صلاته أفضل في المرة القادمة لكن دون تعنيف. • عدم القسوة على الطفل حتى لا يصاب بلعند و النفور ويجوز أحيانا مساسحته على صلاة تفوته عن قصد إذا

كانت رؤية شجرته (من أي شخص يشجعه) وعليها ورقة صغراء أمراً يحبطه على أن توضع شروط صارمة على تكر ار مثل ذلك التقصير وقد تلون بالأصغر مبدئياً أو تترك بدون تلوين مع وعد الطفل بجعلها خضراء

عند انتهاء الشهر في حال كانت نتائج باقى صلواتهمر ضية. يلحظ أن مللا بيداً بعد الانتهاء من الأسبوع الأول أو الثالث على أبعد تقدير وذلك بالنسبة للأم و الطفل فعندها

يجب تشجيع الطفل عند الإحساس ببدء ظهور علامات الملل بجعل المكافئة عند الانتهاء من كل أسبوع على حدة أو عند منتصف كل شهر أما بالنسبة لتشجيع الأم فيكون (بتنكر الموت الذي ينقطع به عمل ابن أدم إلا من ثلاث لحدها انقطاع العمل إلا من ولد صالح يدعو له).

 من الممكن جعل المكافئة الأول شجرة كاملة يقدمها الطفل على شكل حفالت ميلاد الأطفال. التهاه: الأطفال لا يستطيعون حفظ أو قات الصلاة فعندها إما أن يدرّب على الصلاة بعد مساع الأذان مباشرة أو أن ينكّر بكل صلاة و لا يحاسب على صلاة لم ينكر بها فلن نكّر بها و تجاهمها حوسب عليها بورقة صَفراً. صلقة اليوم: بانسبة للأطفال الصغار جدا يكفى أن يساعد الطفل أمه في البيت أما بالنسبة للأطفال الكبار يمكن

أن يوضع في البيت حصالة مخصصة للصدقات إذا أحب الطفل أن يتصدق بجز ء من مصروفه للفقر اء أو من الممكن أن يساعد أخوته على تعلم الصلاة أو حفظ القر أن الكريم. في بر الوالدين نستطيع أن نلون الغصن الفرعي الذي يحدد اليوم باللون البني إذا كان الطفل بار ا في هذا اليوم أو

أسو دان لم يكن كتلك. في صلة الرحم: نستطيع أن نلون الخصن الرئيسي الذي يحدد الأسبوع باللون البني إذا قام الطفل مع أهله أو عبر

الهاتف بصلة رحم في ذلك الأسبوع و أسود إن لم يفعل. طريقة استخدام الشجرة للشباب بالنسبة للشباب الذين يو اظبون على الصلاة لكنهم يعانون من تأخير وقت الصلاة

• تلون الورقة النباتية بالأخضر الغامق إذا صليت الصلاة في أول الوقت أي في أول تلث ساعة بعد الأذان و للفتيان إذا صليت في المسجد.

• ثلون الورقة النباتية بالأخضر الفاتح إذا صلبت الصلاة في أخر الوقت أي بعد الأذان بثلث ساعة و الفتيان إذا لم تصلى في المسجد

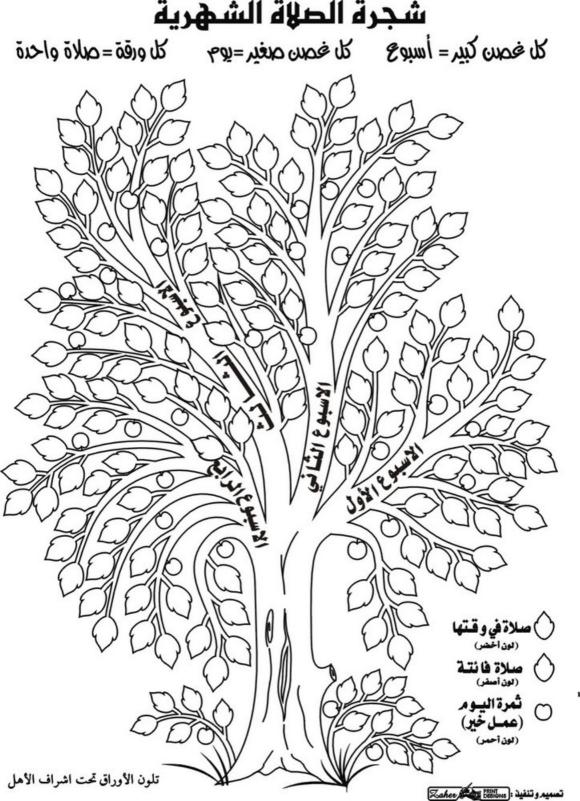
المشروع: أن يكون الشباب كلهم من المصلين بعد عشرين عاما على الأكثر وأن تمتلاً المساجد بالمصلين بعد كل أذان

فَا إِذِي فِي كُوْمُ فِي اللَّهُ وَ كُونُ مِنْ إِنَّا لَهُ فِي أَلَّهُ فِي اللَّهُ فِي إِنَّا لَهُ فَي أَلَّهُ

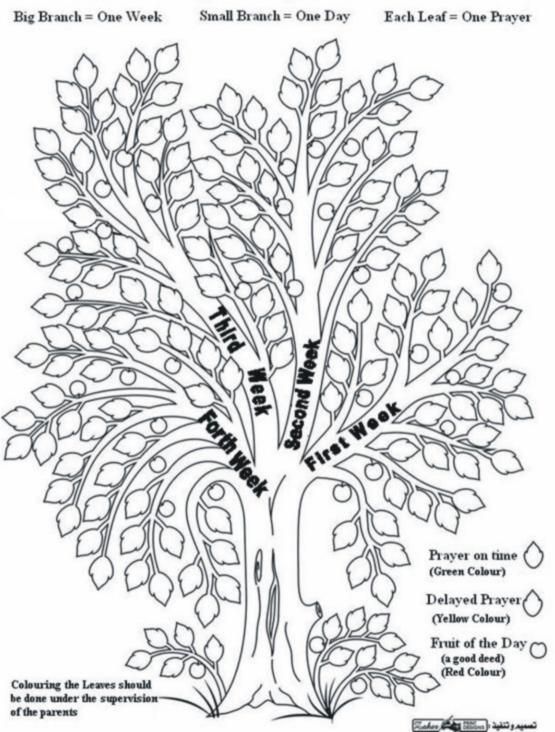


• يقوم الحافظ بتلوين الوردة (السورة) بعد أن يحفظها جيداً

• بعد الانتهاء من حفظ كُلُ سُور جزَّء عمَّ تكون الباقة قد لونت بالكامل

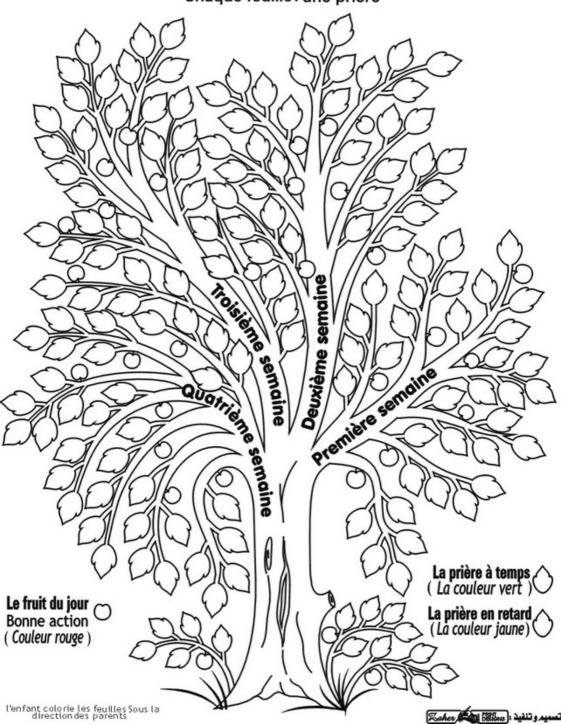


Monthly Prayers Tree



L'arbre mensuelle de la prière

Chaques grandes branches : une semaine Chaques petites branches : un jour Chaque feuille : une prière



<u>gredruj</u> () g 7/7= سُّجِرِكُ الد di saus = yer di pieso = alko elevo



(لون أحمر)